

Windows 10 Home USB Pakket - USB Digitale COA Sleutel. (9,95 EUR)



Locatie **Gelderland, Geldermalsen**
<https://www.advertentiax.nl/x-1088082-z>

Windows 10 Home USB Pakket - USB + Digitale COA Sleutel.

Op zoek naar een installatie usb met de meest recente versie van officiële Windows 10 Home? Koop dan hier de legitieme bootable installatie usb-stick met deze opties:

Windows 10 Home NL + Key en USB Stick met Windows instal
 Windows 10 Home NL 64 bit + Key+USB €24,95
 Windows 10 Home NL 64 Bit enkel USB Stick - €9,95
 Windows 10 Home NL 64 Bit Key Los voor Activeren €15
 Key voor Windows Activeren gaat per Marktplaats Chat
 Windows 10 Home NL 32 bit + Key+USB €24,95
 Windows 10 Home NL 32 Bit enkel USB Stick - €9,95
 Windows 10 Home NL 32 Bit Key Los voor Activeren €15
 Key voor Windows Activeren gaat per Marktplaats Chat

Dezelfde dag verzonden via PostNL, de volgende dag in huis.











Geschikt voor een schone installatie of als herstel en recovery usb voor Windows 10.

Eén USB-stick bevat alle bovengenoemde versies van Windows 10. Wij gebruiken alleen maar

hoogwaardige USB-sticks voor de installatie bestanden van Windows. Op deze manier heeft u niet alleen de legitieme Windows 10 installatie, maar heeft u ook nog eens de USB stick met 32GB en 64GB.

Ik heb al 2099 bestellingen van 1 tot 1000. De eerste keer dat ik heb besteld bij de installatie van Windows 10 of het laten doen? Ook dat is mogelijk. Ik werk thuis graag bezorgen

Bevat deze Windows 10 installatie USB ook een licentie?
 Wanneer u een bestaande PC of laptop herstelt of opnieuw installeert is een nieuwe licentie van niet

 <p>Windows 10 Home USB Pakket - USB Digitale COA Sleutel. https://www.advertentiax.nl/x-1088082-z</p>	 <p>Windows 10 Home USB Pakket - USB Digitale COA Sleutel. https://www.advertentiax.nl/x-1088082-z</p>	 <p>Windows 10 Home USB Pakket - USB Digitale COA Sleutel. https://www.advertentiax.nl/x-1088082-z</p>	 <p>Windows 10 Home USB Pakket - USB Digitale COA Sleutel. https://www.advertentiax.nl/x-1088082-z</p>	 <p>Windows 10 Home USB Pakket - USB Digitale COA Sleutel. https://www.advertentiax.nl/x-1088082-z</p>	 <p>Windows 10 Home USB Pakket - USB Digitale COA Sleutel. https://www.advertentiax.nl/x-1088082-z</p>	 <p>Windows 10 Home USB Pakket - USB Digitale COA Sleutel. https://www.advertentiax.nl/x-1088082-z</p>	 <p>Windows 10 Home USB Pakket - USB Digitale COA Sleutel. https://www.advertentiax.nl/x-1088082-z</p>	 <p>Windows 10 Home USB Pakket - USB Digitale COA Sleutel. https://www.advertentiax.nl/x-1088082-z</p>	 <p>Windows 10 Home USB Pakket - USB Digitale COA Sleutel. https://www.advertentiax.nl/x-1088082-z</p>
---	--	--	--	---	--	--	--	--	--

nodig. Wanneer u een nieuwe computer heeft aangeschaft, waar nooit eerder Windows op heeft gestaan, dan heeft u wel een licentie nodig. U kunt deze los aanschaffen bij mijn.

Mijn computer vraagt toch om een licentie

Tijdens de installatie vraagt Windows om een licentie. Kies dan voor verder gaan zonder een code en voltooi de installatie. In de meeste gevallen (zie ook hierboven) activeert Windows de licentie na installatie automatisch. U maakt zo gebruik van uw bestaande en legitieme Windows licentie. Zorg wel dat u tijdens de installatie de juiste Windows versie kiest. Indien u nooit een Pro licentie heeft aangeschaft, heeft u zeer waarschijnlijk de standaard Home versie.

Hoe gebruik ik de Windows 10 installatie USB?

Zorg dat uw computer (tijdelijk) opstart vanaf de USB. Dit kunt u doen door tijdens het opstarten op F8, F11 of F12 te drukken. De exacte toets kan per merk verschillen. Vaak wordt dit ook aangegeven rechtsonder tijdens het opstarten van uw computer. Wanneer het niet lukt om tijdelijk een ander boot medium te kiezen, kunt u dit altijd wijzigen in de BIOS.

Mijn computer blijft in een loop in de installatie (start de installatie steeds opnieuw). Hoe kan dit? Waarschijnlijk heeft u de boot volgorde aangepast. Haal in dit geval de USB uit de computer, start opnieuw op. De installatie zal nu afronden totdat deze klaar is en u Windows 10 kunt gebruiken.

Mijn vraag staat er niet bij. Wat kan ik doen?

Stel uw vraag via Marktplaats en ik help u z.s.m. op weg.

-
-

ivm corona Lockdown enkel betalingen via tikkie iDeal.